

# Napraforgó koordinációs értekezlet

Tordas, 2015. február 10

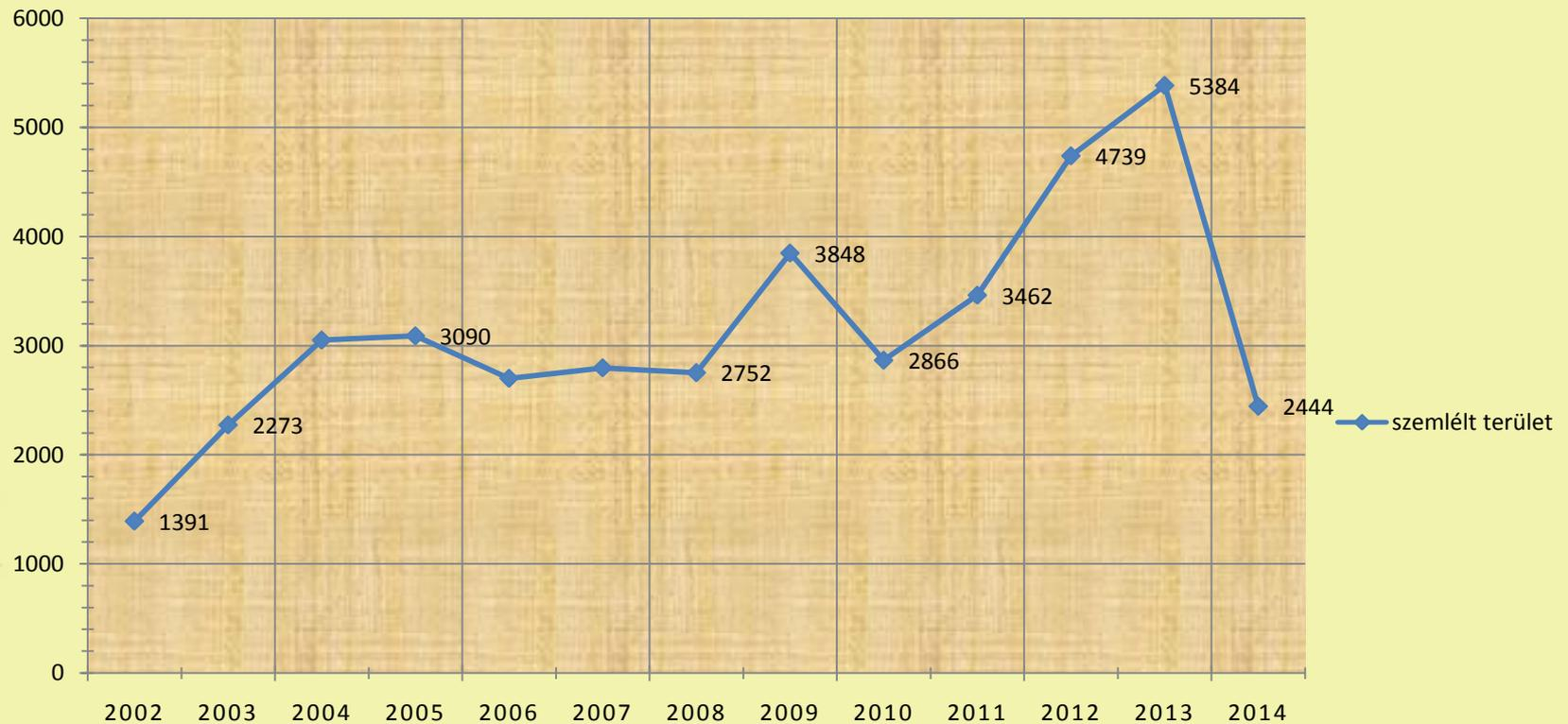
Fürst Katalin

témavezető

NÉBIH

Minőségfelügyeleti Osztály

# Napraforgó előállítás 2002-2014





# Napraforgó vetőmag előállítás

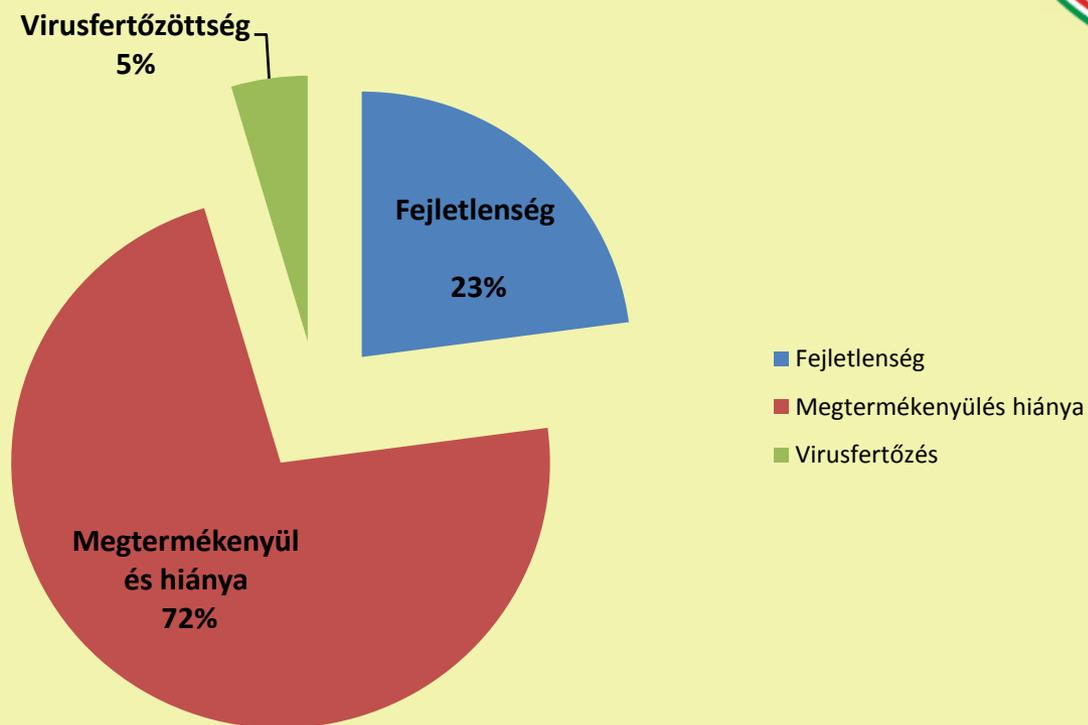
<b>Év</b>	<b>Szemlélt terület</b>	<b>Alkalmas terület</b>	<b>Alkalmatlan terület</b>
<b>2008</b>	2752,26	2732,16	20,10
<b>2009</b>	3847,79	3832,79	15,00
<b>2010</b>	2866,50	2847,50	19,00
<b>2011</b>	3462,94	3350,58	19,00
<b>2012</b>	4739,00	4725,96	13,04
<b>2013</b>	5384,06	5343,2	40,42
<b>2014</b>	2444,84	2431,74	13,1



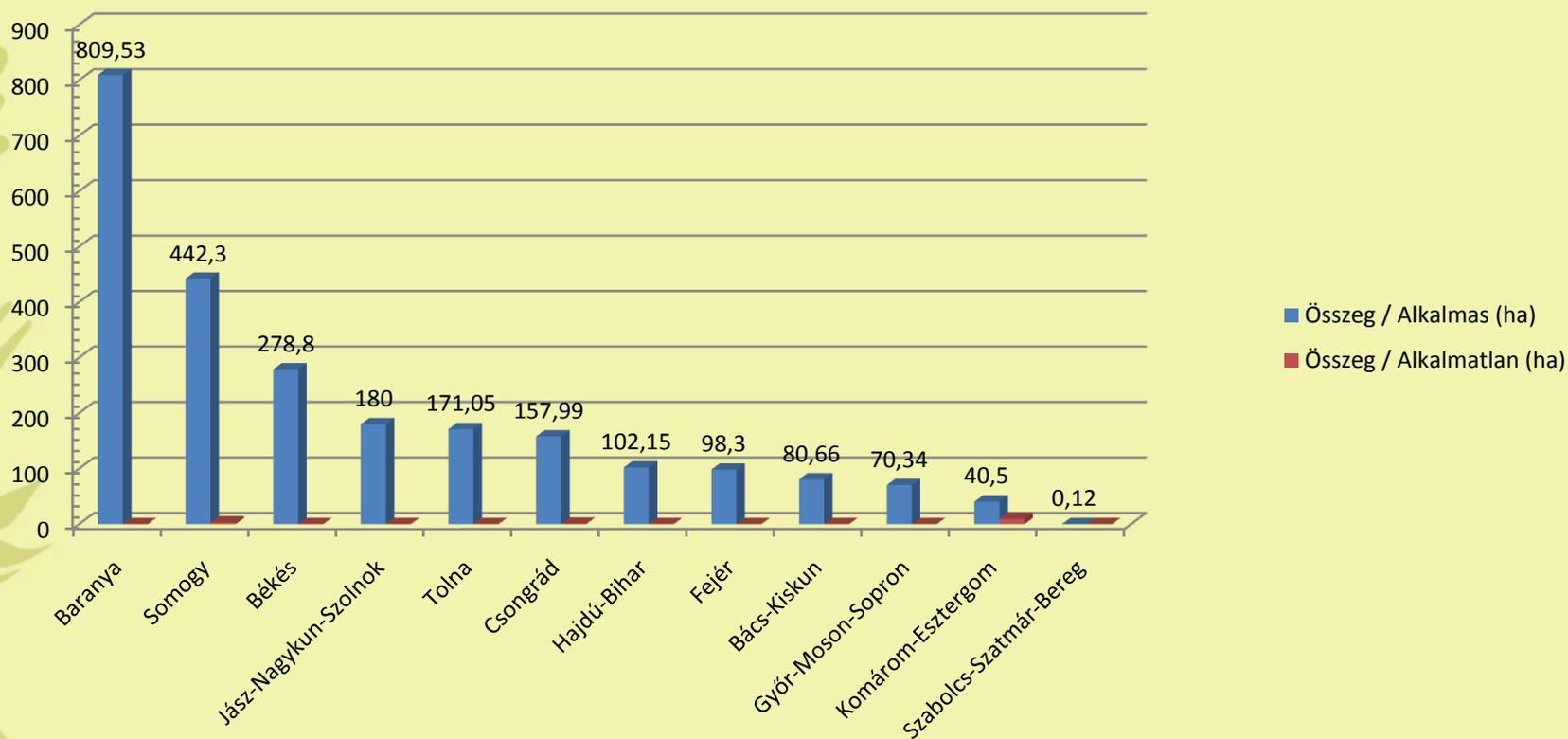
# Alkalmatlansági okok



**n é b i h**  
Termőföldtől az asztalig

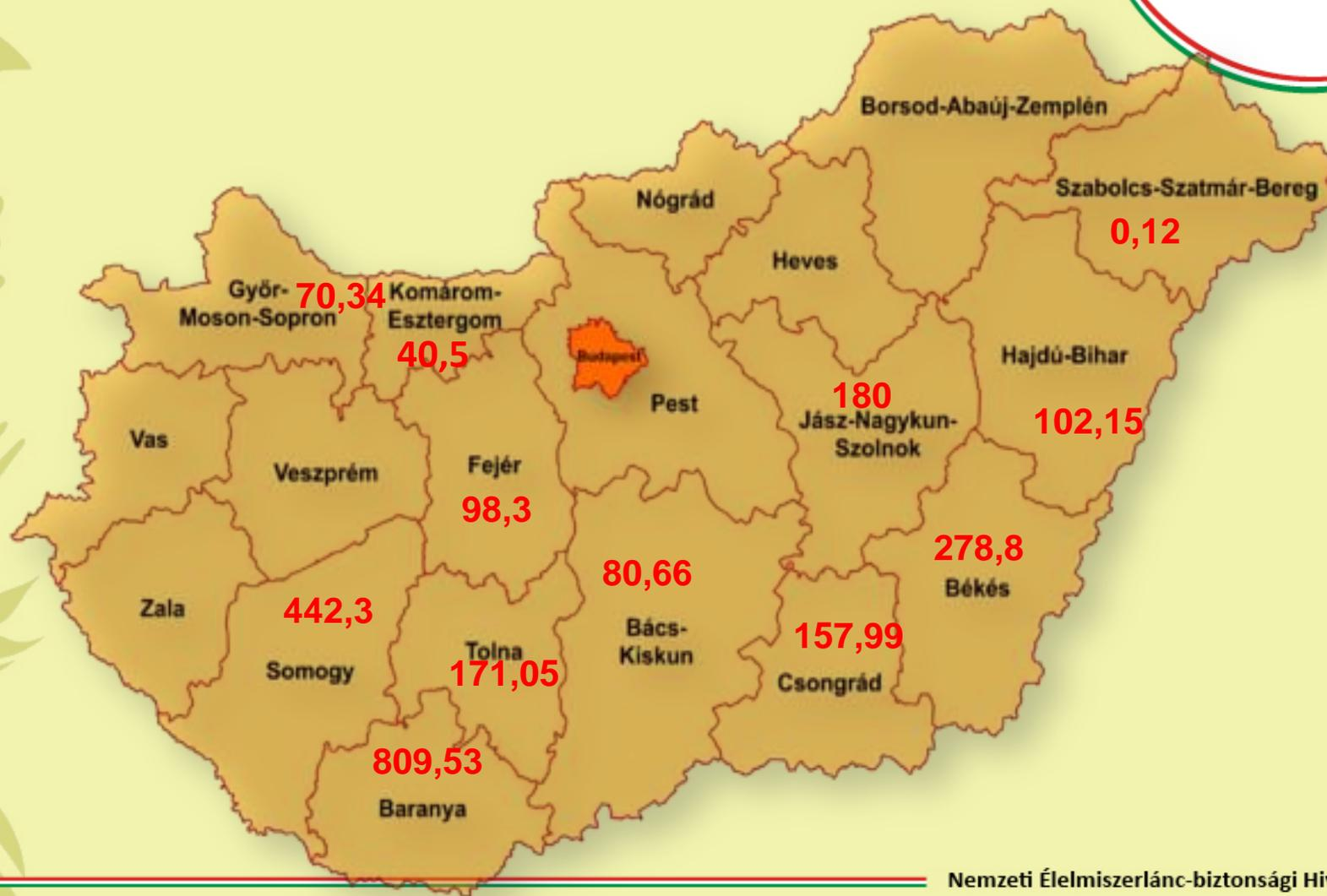


# Napraforgó vetésterület (ha) megyei megoszlása 2014-ben





**n é b i h**  
Termőföldtől az asztalig



# Fajtaszám

	2011	2012	2013	2014
<b>Elit, szuper elit fajta</b>	15	13	14	18
<b>Hibrid</b>	42	38	38	27
<b>Összesen</b>	57	51	52	45

# Fajtaszortiment 2014



<b>Összes szaporított hibrid</b>	<b>Nemzeti Fajtajegyzéken szereplő</b>	<b>EU, OECD fajtajegyzékeken szereplő</b>
27	11	16

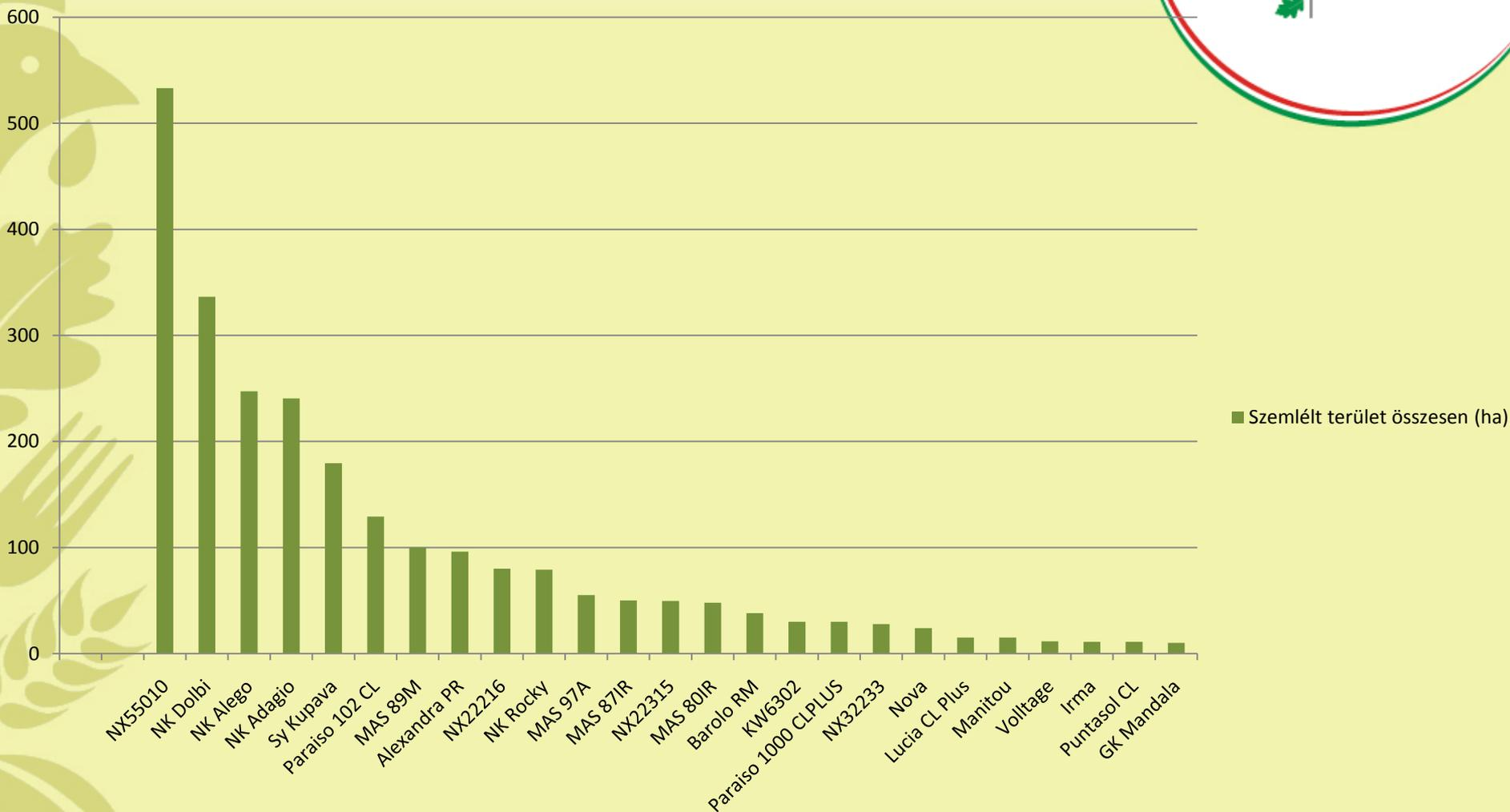
A 91 db Nemzeti Fajtajegyzéken szereplő fajtákból összesen 10 hibrid és 1 fajta vetőmagját szaporították.





**n é b i h**  
Termőföldtől az asztalig

## Legnagyobb területen előállított napraforgó hibridek (ha)





**n é b i h**  
Termőföldtől az asztalig

# Vetőmagelőállítók 2014-ben

Vetőmag előállító

Alkalmas terület(ha)

<b>Agromag Mezőgazdasági Termékelőállító, Forgalmazó és Szolgáltató Kft.,</b>	<b>2 047,5</b>
<b>Gabonakutató Nonprofit Közhasznú Kft.,</b>	<b>49,22</b>
<b>KWS Magyarország Vetőmagtermelő és Forgalmazó Kft.,</b>	<b>68</b>
<b>Kaposvári Egyetem, Kaposvár, Guba Sándor utca</b>	<b>36,96</b>
<b>Mezőseed Vetőmagtisztító és Szolgáltató Kft.,</b>	<b>175,74</b>
<b>Mogyi Kereskedelmi Kft., Csávoly, Petőfi utca</b>	<b>7,62</b>
<b>Tradisco Kereskedelmi Mezőgazdasági</b>	<b>46,7</b>
<b>Összesen:</b>	<b>2 431,74</b>





# Napraforgó vetőmagtermés

év	nyers vetőmagtermés (t)	termésátlag (t/ha)
2008	3854	1,40
2009	5178	1,35
2010	2877	1,01
2011	4424	1,26
2012	5872	1,24
2013	7199	1,35
<b>2014</b>	<b>3111</b>	<b>1,27</b>



# Napraforgó fémzárolás

<b>év</b>	<b>Fémzárolt tétel (t)</b>
<b>2008</b>	4615 (604 tétel)
<b>2009</b>	4153 (600 tétel)
<b>2010</b>	5337 (861 tétel)
<b>2011</b>	7387 (1112 tétel)
<b>2012</b>	7027 (900 tétel)
<b>2013</b>	10189 (1142 tétel)
<b>2014</b>	7612,4 ((858 tétel)



# Napraforgó fémzárolás

<b>EU címke összes: 2257,1 t</b>			
<i>Alkalmas (kg)</i>	<i>Alkalmatlan (kg)</i>	<i>Engedményes (kg)</i>	<i>ISTA (kg)</i>
2 047 393,59	69 731,04	-	139 999,55
<b>Nemzetiszínű csíkos összes: 7,1 t</b>			
<i>Alkalmas (kg)</i>	<i>Alkalmatlan (kg)</i>	<i>Engedményes (kg)</i>	<i>ISTA (kg)</i>
7035,1	-	-	-
<b>OECD címke összes: 5977,3 t</b>			
<i>Alkalmas (kg)</i>	<i>Alkalmatlan (kg)</i>	<i>IST A (kg)</i>	
13596,4	242010,38	5721787,31	



n é b i h  
Termőföldtől az asztalig

# Export célországok

Románia, Ukrajna,  
Bulgária, Franciaország,  
Oroszország, Szerbia,  
Szlovákia, Görögország,  
Horvátország, Csehország,  
Olaszország, Kazahsztán,  
Dánia, Spanyolország,  
Ausztria, Moldávia





**n é b i h**  
Termőföldtől az asztalig

# Köszönöm megtisztelő figyelmüket!

